

METODOLOGÍA Y TÉCNICAS DE INVESTIGACIÓN

UNIDAD 3

CITAS BIBLIOGRÁFICAS

DOCENTE: MARÍA DEL CARMEN GÓMEZ

CHAGOYA





**“EL MUNDO NO SE DIVIDE EN GENTE BUENA Y MALA,
TODOS TENEMOS LUZ Y OSCURIDAD DENTRO DE
NOSOTROS, LO QUE IMPORTA ES LA PARTE A LA QUE
OBEDECEMOS ESO ES LO QUE REALMENTE SOMOS”**

-Sirius Black

¿Qué ES UNA CITA?



¿Para que nos sirven las citas?



¿Qué es el plagio?


Plagio es "copiar en lo sustancial obras ajenas, dándolas como propias"

(Real Academia Española)


El plagio posee dos características:

- La copia total o parcial no autorizada de una obra ajena
- La presentación de la copia como obra original propia, suplantando al autor verdadero





Citas BIBLIOGRÁFICAS:




HEMEROGRÁFICAS:



VISUALES



ELECTRÓNICAS DE INTERNET:



Cuando la obra tiene un autor:

: Según Sarrión (2010) “la primera denuncia por solicitud ante el tribunal de Cuenca fue en 1565” (p.77)

- Al final de la frase:
Ejemplo: “La primera denuncia por solicitud ante el tribunal de Cuenca fue en 1565” (Sarrión, 2010, p.77).
- Cuando la obra tiene tres o más autores:
En el caso de que la obra tenga tres o más autores, se citarán todos ellos la primera vez que se haga referencia a su trabajo. De ahí en adelante se utilizará solamente el apellido del primer autor, seguido por las siglas et al. y después el año de publicación.

Cuando la obra tiene tres o más autores:



TIPOS DE CITAS BIBLIOGRAFICAS

Cita bibliográfica extensa

Cuando las citas son exactas pero extensas (más de cuatro renglones)

- Se suprimen las comillas y se coloca todo el párrafo fuera del texto, respetando la puntuación, escritura y orden.
- Se colocan en un nuevo renglón aplicando una sangría de 2.54 cm (aproximadamente).
- Si se omite alguna frase o palabra de las citas se indica con una elipse (...).
- En caso de insertar una frase o palabra para clarificar la cita debe ser puesto entre paréntesis cuadrados [].



ISO 690

Las Normas Internacionales son normalmente confiadas a los comités técnicos de la ISO.



ISO 690

ISO 690:1975.

- ISO 690:1987 (*Documentación - Referencias bibliográficas - Contenido, forma y estructura*)
- Como complemento de la anterior, se publicó la ISO 690-2:1997 (*Información y documentación - Referencias bibliográficas - 2.ª parte: Documentos electrónicos o fragmentos*).
- ISO 690:2010, que es la edición actual y que reemplaza a la anterior y a su complemento. Titulada *Información y Documentación - Directrices para la redacción de referencias bibliográficas y de citas de recursos de información*.

ESTILOS DE CITAS

CHICAGO (CMS)

TURABIAN

MLA

VANCOUVER (URM)

APA

HARVARD REFERENCING

AMA

ACS

IEEE (INSTITUTE OF ELECTRICAL AND ELECTRONICS ENGINEERS)

MHRA (MODERN HUMANITIES RESEARCH ASSOCIATION)

CSE-CBE

ESTILO CHICAGO

Adobe Reader Touch

CUÁNDO DEBO CITAR

- 1 ¿Estoy copiando literalmente un texto? → Pon el texto entre comillas, en cursiva o con otro tipo de letra y cita la fuente
- 2 ¿Estoy parafraseando un texto? → Cita la fuente
- 3 ¿Es la idea o la teoría de otra persona? → Cita la fuente
- 4 No es necesario citar cuando se trata de hechos o datos generalmente conocidos o fruto de tus propias ideas

En España los derechos de autor están protegidos por la [Ley de Propiedad Intelectual](#).

Windows taskbar: Escribe aquí para buscar, 05:08 a.m., 09/04/2018

GENERALIDADES



- La Universidad de Chicago publicó en 1906 este manual de estilo.
- Actualmente se encuentra ya a disposición del público la 17ª edición del Manual de Estilo Chicago.
- La Universidad de Deusto ha adaptado la edición de 2010 de The Chicago Manual of Style para ofrecer una guía conforme a las exigencias académicas de la actividad universitaria actual.

CUESTIONES PREVIAS

- Según el estilo Chicago, si se citan directamente o parafrasean ideas de otros autores como fundamento y soporte de nuestras ideas, se debe hacer constar explícitamente la fuente de esas palabras o ideas



SISTEMAS PARA DOCUMENTAR FUENTES



- **El sistema de notas**, que combina notas a pie de página y bibliografía o notas finales y bibliografía o ambos tipos de notas y bibliografía. Este sistema es extremadamente flexible y que ofrece un espacio para comentarios sobre las fuentes citadas
- **El sistema autor-año**, según el cual las citas se insertan en el texto incluyendo dentro de un paréntesis el nombre del autor y la fecha de publicación del trabajo citado y tienen su correlato en la lista de referencias.

Libros con un autor

- **Nota al pie de página**

1. Soledad Loaeza, El Partido Acción Nacional: la larga marcha, 1939-1994

(México: Fondo de Cultura Económica, 1999), 218-223.

- **Cita en el texto**

(Loaeza 1999, 218-223)

- **Bibliografía**

Loaeza, Soledad. 1999. El partido Acción Nacional: la larga marcha, 1939-1994. México: Fondo de Cultura Económica.

Libros con dos o más autores

- Nota al pie de página

1. Kenneth Shepsle y Mark Bonchek, *Las fórmulas de la política: instituciones, racionalidad y comportamiento* (México: Taurus/Centro de Investigación y Docencia Económicas, 2005), 45.

- Cita en el texto

(Shepsle y Bonchek 2005, 45)

- Bibliografía

Shepsle, Kenneth y Mark Bonchek. 2005. *Las fórmulas de la política: instituciones, racionalidad y comportamiento*. México: Taurus/Centro de Investigación y Docencia Económicas.

LIBROS CON AUTOR COORPORATIVO

- Nota al pie de página
- 1. Tribunal Electoral del Poder Judicial de la Federación, Informe Anual, 2007-2008 (México: Tribunal Electoral del Poder Judicial de la Federación, 2008), 23.
- Cita en el texto
- (TEPJF 2008, 23)
- Bibliografía
- -TEPJF. Ver Tribunal Electoral del Poder Judicial de la Federación.-Tribunal Electoral del Poder Judicial de la Federación. 2008. Informe Anual, 2007-2008. México: Tribunal Electoral del Poder Judicial de la Federación.

ARTICULOS DE REVOSTAS DE DIFUSION

- Nota al pie de página

1. Gabriel Zaid, "La fe en el progreso," Letras Libres, noviembre 2004, 21.

- Cita en el texto

(Zaid 2004, 21)

- Bibliografía

Zaid, Gabriel. 2004. La fe en el progreso. Letras Libres, noviembre.

ARTÍCULO PERIODÍSTICO

- Nota al pie de página

1. Miriam Posada García, "En riesgo, la existencia de cientos de agencias de viajes, alertan empresarios," La Jornada, 4 de noviembre de 2004, sección Economía.

- Cita en el texto

(Posada 2004)

- Bibliografía

Posada García, Miriam. 2004. En riesgo, la existencia de cientos de agencias de viajes, alertan empresarios. La Jornada, 4 de noviembre, sección Economía.

CONFERENCIAS

➤ **Nota al pie de pagina**

1. Leonardo Valdés Zurita. “La reforma electoral federal desde la perspectiva del IFE” (conferencia presentada en el seminario “Implicaciones de la Reforma Electoral Federal 2007 en el estado de Michoacán”, Morelia, Michoacán, 23 de mayo al 20 de agosto, 2008).

➤ **Cita en el texto**

(Valdés 2008)

➤ **Bibliografía**

Valdés Zurita, Leonardo. 2008. La reforma electoral federal desde la perspectiva del IFE. Conferencia presentada en el seminario “Implicaciones de la Reforma Electoral Federal 2007 en el estado de Michoacán”, 23 de mayo al 20 de agosto, en Morelia, Michoacán.

SITIOS WEB

- **Nota al pie de página**

1. Fiscalía Especializada para la Atención de Delitos Electorales, “¿Qué es la FEPADE?” Procuraduría General de la República, <http://www.pgr.gob.mx/fepade/que%20es%20la%20fepade/que%20es%20la%20fepade.asp> (consultada el 22 de mayo de 2009).

- **Cita en el texto**

(FEPADE)

- **Bibliografía**

FEPADE. Ver Fiscalía Especializada para la Atención de Delitos Electorales. Fiscalía Especializada para la Atención de Delitos Electorales. ¿Qué es la FEPADE? Procuraduría General de la República. <http://www.pgr.gob.mx/fepade/que%20es%20la%20fepade/que%20es%20la%20fepade.asp> (consultada el 22 de mayo de 2009).

NOTAS

- Cuando se cita la misma obra varias veces con notas al pie de página, a partir de la segunda vez puede incluirse sólo una referencia concisa a la obra, pues el lector ya cuenta con la información completa.
- Las bibliografías deben estar organizadas por orden alfabético, los párrafos deben tener una sangría francesa. Cuando se incluyen varias obras de un mismo autor, a partir de la segunda se reemplaza su nombre con cinco guiones seguidos y se organizan por año de Publicación

NOTAS

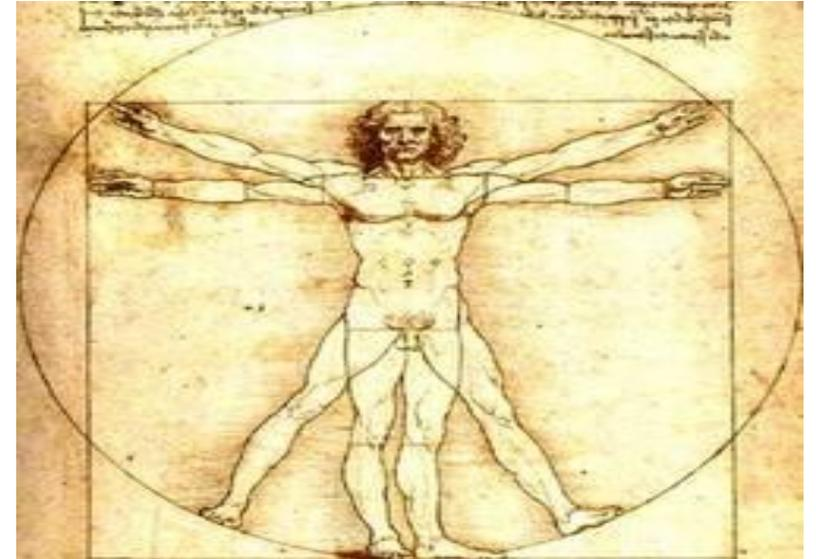
- Normalmente, los nombres de los autores se deben incluir como aparecen en la obra consultada. Algunas obras no especifican los nombres de pila de los autores y sólo presentan iniciales, por lo que no es necesario investigar el nombre completo.
- En español la mayoría de los autores especifican sus dos apellidos. Éstos pueden incluirse en la bibliografía, pero en las citas dentro del texto basta con poner el primer apellido.
- Al manejar números de páginas, sólo se deben incluir los dígitos que cambian.

ESTILO
TURABIAN

¿PARA QUE SE UTILIZA?

Fue publicado por primera vez por Kate Turabian, secretaria del doctorado de la Universidad de Chicago en 1937. Es el más utilizado en revistas y libros de humanidades

Consiste en una simplificación de los estilos Chicago que se utilizan en ciencias sociales.



ESTRUCTURA

1. el nombre del autor (o el compilador);
2. el año de publicación;
3. el título;
4. el compilador, si el trabajo es parte de una obra mayor);
5. la edición, si no es la primera;
6. el número del volumen (si es una colección); y
7. el lugar de publicación y la editorial.

EJEMPLO

La referencia en el texto, entre paréntesis, incluye el apellido del autor, el año de la edición que citamos y, si es necesario, la página o páginas que estamos citando.

No es menos interesante su observación sobre la aprehensión de la realidad: “En cambio, si deseamos captar la idea a partir de la realidad vital dada, deberemos abstraer tanto nuestra voluntad como nuestra personalidad, para elevarnos sobre ambas, algo que únicamente puede suceder si se produce un arranque o impulso especial.” (Schopenhauer 2004, 145)

En la bibliografía, al final, escribiríamos:

Schopenhauer, Arthur. 2004. Lecciones sobre metafísica de lo bello. Editado por Manuel Pérez Cornejo. Valencia: Universidad de Valencia.

REVISTAS CIENTIFICAS

1. el autor o autores;
2. el año de publicación
3. el título del artículo;
4. el título de la revista;
5. el volumen y el número (por ejemplo, Vol. 55, núm. 3);
6. los números de la página inicial y la final.
7. Si la revista es online hay que añadir
8. la URL y la fecha en que la consultasteis; o
9. el nombre de la base de datos en que se puede encontrar, su URL y la fecha en que la consultasteis (y si la sabéis, la editorial de la base de datos y la ciudad en que se publica)

Citando con MLA

Fundada en 1883, la Asociación de Lenguas Modernas de América es un defensor líder para el estudio y la enseñanza de idiomas y literaturas, y sirve como centro de intercambio de recursos profesionales para docentes y académicos.



Modern
Language
Association

MLA

Además facilita la investigación académica a través de períodos, sitios geográficos, géneros, idiomas y disciplinas en la educación superior que se centran en la comunicación, la producción estética y la recepción, Traducción e Interpretación.

Se trata de un estilo enfocado principalmente en las ciencias sociales, humanidades, lengua y literatura.



Modern
Language
Association

MLA

¿Cómo citar en MLA?



Cita literal que no supere 4 líneas y que no requiera énfasis.

Punto clave: Se debe presentar entre comillas y con referencia citando al autor y la página de donde se ha extraído.

EJEMPLOS

Como señala Gimeno Sacristán, “la verdad es que en la práctica, la escolaridad ya interviene en el tiempo extra-académico como hemos podido ver con las tareas o deberes para casa” (117).

“Las competencias no pueden entenderse como algo que se tiene o no se tiene, no representan estados o logros determinados, sino estados en proceso de evolución” (Gimeno Sacristán 29).

Cita literal que no supere 4 líneas y que requiera un especial énfasis.

Punto clave: Se debe citar sin comillas y en un bloque separado del texto con una sangría de 2.5 y a doble espacio.

EJEMPLO

En la parte final de *Lord of the Flies*, Ralph y los otros chicos se dan cuenta del horror de sus acciones:

The tears began to flow and sobs shook him. He gave himself up to them now for the first time on the island; great, shuddering spasms of grief that seemed to wrench his whole body. His voice rose under the black smoke before the burning wreckage of the island; and infected by that emotion, the other little boys began to shake and sob too. (186)

Citar indirectamente una fuente de información.

Punto clave: Se debe incluir el nombre del autor por apellido y la página indicada entre paréntesis.

EJEMPLO

La presencia de salmones en los ríos de Oregón está disminuyendo drásticamente desde la década pasada (Lenz 27).

EJEMPLO

Robert Lenz afirma que la presencia de salmones en los ríos de Oregón está disminuyendo drásticamente desde la década pasada (27).

Citar de un sitio web

Punto clave: Se debe incluir el apellido, nombre, “título del artículo”, título de la revista en cursiva, # de volumen, # de ejemplar, paginas y medio de publicación.

EJEMPLOS

Piper, Andrew. “Rethinking the Print Object: Goethe and the Book of Everything.” *PMLA* 121.1 (2006): 124-38. Print.

Connolly de Pernas, Eduardo. “Guillermo Brown o la acracia infantil.” *Hibris: Revista de Bibliofilia* 15 (2003): 32-39. Print.

Citar de un sitio web

Punto clave: Se debe incluir el apellido, nombre, “título de la información utilizada”, nombre del sitio en cursiva, fecha de publicación (D/M/A) y fecha de acceso (D/M/A)

EJEMPLOS

Eaves, Morris, Robert Essick, and Joseph Viscomi, eds. *The William Blake Archive*. Lib. of Cong., 28 Sept. 2007. Web. 20 Nov. 2007.

Green, Joshua. “The Rove Presidency.” *The Atlantic.com*. Atlantic Monthly Group, Sept. 2007. Web. 15 May 2008.

Salda, Michael N., ed. *The Cinderella Project*. Vers. 1.2. U of Southern Mississippi, Oct. 2005. Web. 15 May 2008.

Mapas en línea

Punto clave: Se debe incluir el apellido, nombre, “título de mapa”, nombre del sitio web en cursiva, fecha de publicación en el sitio (D/M/A) y fecha de acceso (D/M/A)

EJEMPLOS

“Maplewood, New Jersey.” Map. *Google Maps*. Google, n.d. Web. 18 Jan 2012.

Tindal, Rapin. “Plan of the city and castle of Alicante.” Map. *Cartoteca digital*. Institut Cartogràfic de Catalunya, 25 Sept. 2007. Web. 20 Jan. 2012.

VANCOUVER

¿PARA QUE ES USADO?

El estilo Vancouver (Requisitos Uniformes del International Committee of Medical Journal Editors) es un conjunto de normas para la publicación de manuscritos en el área de la Medicina y las Ciencias de la Salud.



1. Normas para la redacción de citas y referencias bibliográficas.

Las referencias deben numerarse consecutivamente según el orden en que se mencionen por primera vez en el texto, en las tablas y en las leyendas de las figuras. Se recomienda que se utilicen números arábigos en superíndice y sin paréntesis.

Cuando en el texto se menciona un autor, el número de la referencia se pone tras el nombre del autor. Si se trata de un trabajo realizado por más de dos autores (o sea, de tres en adelante), se cita el primero de ellos seguido de la abreviatura “et al” y su número de referencia.

Los documentos que se citen deben ser actuales. Algunas revistas señalan que no deben de tener más de cinco años y preferiblemente que sean de los dos últimos.

EJEMPLO

En el texto:

BEFORE the introduction of highly active antiretroviral therapy in the mid-1990s, transplantation centers were understandably reluctant to provide scarce solid organs for patients infected with the human immunodeficiency virus (HIV). However, because treated patients can now expect to live substantially longer than before,¹⁻³ many will have end-stage organ disease long before they have life-threatening conditions related to HIV infection.⁴ It is therefore time for the transplantation community to readdress the safety, efficacy, and propriety of transplanting scarce organs in HIV-positive patients who need them.

1. Palella FJ Jr, Delaney KM, Moorman AC, et al. Declining morbidity and mortality among patients with advanced human immunodeficiency virus infection. *N Engl J Med* 1998;338:853-60
2. Mocroft A, Katlama C, Johnson AM, et al. AIDS across Europe, 1994-1998: the EUROSIDA study. *Lancet* 2000;356:291-6.
3. Kaplan JE, Hanson D, Dworkin MS, et al. Epidemiology of human immunodeficiency virus-associated opportunistic infections in the United States in the era of highly active antiretroviral therapy. *Clin Infect Dis* 2000;30:Suppl 1:S5-S14.
4. Bica I, McGovern B, Dhar R, et al. Increasing mortality due to endstage liver disease in patients with human immunodeficiency virus infection. *Clin Infect Dis* 2001;32:492-7.
5. Policies & bylaws. Alexandria, Va.: United Network for Organ Sharing, 2001. (Accessed July 3, 2002, at [http://www.unos.org/frame_Default.asp?Category=aboutpolicies.](http://www.unos.org/frame_Default.asp?Category=aboutpolicies))

¿Cómo citar con estilo apa dentro del texto?

- La American Psychological Association (APA) elabora desde 1929, el manual de estilo más utilizado en la redacción científica en el campo de las ciencias sociales y de la conducta.
- The Publication Manual of the American Psychological Association proporciona una guía sobre todos los aspectos del proceso de escritura, incluyendo las normas para citar en el texto y para la elaboración de las referencias bibliográficas.
- El estilo APA establece que las fuentes utilizadas para la elaboración del trabajo sean citadas en el texto. Se utiliza un método de cita breve (autor, fecha) que permite al lector identificar la fuente y localizarla en la lista de referencias que se coloca al final del trabajo.

Como citar las palabras exactas
de una fuente de información

Cita literal de menos de 40 palabras

- La cita debe presentarse entre comillas con una referencia entre paréntesis que recoge el autor, el año de publicación y la(s) página(s) de la(s) que se ha extraído la cita. Los datos de la cita se pueden colocar juntos o separados, dependiendo de cómo estemos trabajando nuestro texto.

EJEMPLO

Como señala Gimeno Sacristán (2009) “La verdad es que, en la práctica, la escolaridad ya interviene en el tiempo extra-académico como hemos podido ver con las tareas o deberes para casa” (p. 117).

“Las competencias no pueden entenderse como algo que se tiene o no se tiene, no representan estados o logros determinados, sino estados en proceso de evolución” (Gimeno Sacristán, 2009, p. 29).

Cita literal de 40 o más palabras

- La cita debe incluirse sin comillas, en un bloque de texto separado del resto y a doble espacio. Debemos comenzar el bloque de la cita en un nuevo reglón y aplicar en el margen izquierdo de la primera línea una sangría de media pulgada (1,27 cm.). Al final del bloque se incluye entre paréntesis la fuente consultada y el número de página o párrafo que la contiene.

EJEMPLO

La pasión en la enseñanza es política, precisamente porque es personal. Si la enseñanza como trabajo se está progresivamente desprofesionalizando, como se puede ver en las intenciones actuales de las políticas educativas de todo el mundo, es precisamente porque –de modo paralelo– se está despersonalizando. (Nias, 1996, pp. 305-306).

Como citar indirectamente una
fuente de información

Cita indirecta

- Mediante una cita indirecta se hace referencia al autor sin necesidad de reproducir el texto. Se mencionan sus argumentos con palabras propias. Se introduce una cita basada en el método de Autor-fecha para identificar la fuente de información.



Un trabajo de un autor

- En el lugar apropiado del texto debemos incluir entre paréntesis, el apellido del autor de la obra y la fecha de publicación, separadas por una coma y un espacio.

EJEMPLO

Un estudio del tiempo de reacción (Rogers, 1994) indica que se reduce considerablemente.

- Si el nombre del autor forma parte de la oración solamente
inc

EJEMPLO

Rogers (1994) compara los tiempos de reacción en cada uno de las situaciones críticas.

Un trabajo de múltiples autores

- Cuando un trabajo tiene 2 autores siempre hay que incluir a ambos cuando la cita aparece en el texto.
- Cuando un trabajo tiene entre 3 y 5 autores, es preciso citar todos los autores la primera vez. En las siguientes citas solamente es necesario incluir el apellido del primer autor seguido de “et al.”.

EJEMPLOS

En un estudio del año 2008 se demuestra que los consumidores se ven afectados por ese tipo de publicidad (Smith y Jones).

Smith y Jones (2008) demuestran la influencia de ese tipo de publicidad en los consumidores.

EJEMPLOS

En la primera cita

Watson, Zimmerman, Rovers, Hansen, y Rock (1992) demostraron la incapacidad del líder frente a ese tipo de amenazas.

En las siguientes citas

Watson et al. (1992) no inciden en su estudio en la influencia del grupo como amortiguador de tensiones.

• Un trabajo de múltiples autores

- Cuando un trabajo tiene 6 o más autores se cita únicamente el apellido del primer autor seguido de “et al”.

EJEMPLOS

Rodríguez et al. (2005) consiguen vincular en su estudio el fracaso escolar con el nivel de renta familiar.

En función de la renta familiar se produce un distinto fracaso escolar (Rodríguez et al., 2005).

- Cuando citamos un trabajo elaborado por un organismo o entidad la primera vez que se cita se debe incluir el nombre completo. En las siguientes citas podemos incluir el nombre abreviado.

EJEMPLO

La primera cita:

(Organización de las Naciones Unidas [ONU], 2004)

En las siguientes citas:

(ONU, 2005)

Un trabajo de múltiples autores

- Cuando un autor tiene más de una publicación en el mismo año, en la cita se añade una letra minúscula a la fecha para distinguirlas.

EJEMPLO

(Sánchez Albornoz, 1973a)

(Sánchez Albornoz, 1973b)

Errores, omisiones y
comentarios

Comentarios

- Cualquier comentario que se inserte ha de aparecer entre corchetes [].

EJEMPLO

"El año pasado [el autor escribe en 1997] las estadísticas mostraron un alarmante incremento en el número de casos."

Errores

- Si hay un error en el texto citado, debe mantenerse, pero avisando al lector con la anotación [sic] en cursiva.

EJEMPLO

"El 5 de octubre llegamos a la ciudad de Sevilla [*sic*]."

OMISIONES

- No se puede omitir una parte del texto citado sin señalarse; debe indicarse siempre con puntos suspensivos entre paréntesis (...).

EJEMPLO

"La objetivación del conocimiento (...) define la accesibilidad del mismo."

Lista de referencias final

Cómo elaborar la lista de referencias final

- El estilo APA establece que se debe elaborar una lista de referencias final que incluya, únicamente, los recursos que han sido utilizados en la realización del trabajo de manera que cada cita que se ha intercalado en el texto tenga su correspondiente referencia en la lista final.
- Mediante la lista de referencias final se reconoce el trabajo de otros autores y se proporciona al lector un medio fiable para localizar las fuentes citadas.
- Los datos para redactar la referencia se tomarán del documento original al que se refieren y se extraerán principalmente de la portada.

- Cada referencia contiene generalmente los siguientes elementos obligatorios: autor, título, editor, lugar y fecha de publicación.
- Se invierten los nombres de los autores colocando en primer lugar el apellido(s) seguido de la(s) inicial(es) del nombre.
- Pueden incluirse hasta siete autores, separados por comas e incluyendo el signo ampersand (&) antes del último autor. En español, también es posible utilizar la conjunción “y” antes del último autor.


- La fecha de publicación (año) no está incluida en la referencia (año).
EJEMPLO
Camisón, C., Cruz, S., & González, T. (2007). *Gestión de la calidad: Conceptos, enfoques, modelos y sistemas*. Madrid: Pearson Educación.

Cómo redactar las referencias bibliográficas según el tipo de documento.

- Documentos Impresos.
- Documentos electrónicos.
- Documentos audiovisuales.



Cómo elaborar las referencias de documentos impresos



Monografías Las referencias de monografías o libros se elaboran siguiendo el siguiente esquema general:

Apellido(s), Iniciales del nombre(s). (Año de publicación). Título del libro en cursiva (Edición). Lugar de publicación: Editorial.

EJEMPLO

Pennac, D. (1998). *Como una novela*. Barcelona: Anagrama.

Mención diferente a la de autor

Cuando se trate de compiladores, editores, coordinadores o directores se especificará después del nombre y entre paréntesis.

EJEMPLOS

Fernández Berrocal, P., & Melero Zabala, M. A. (Coords.). (1995). *La interacción social en contextos educativos*. Madrid: Siglo XXI.

Haynes, L. (Comp.). (1989). *Investigación/acción en el aula*. Valencia: Generalitat Valenciana.

Tesis doctorales y trabajos de fin de estudios no publicados

- Las referencias bibliográficas de las tesis doctorales y trabajos de fin de estudios no publicados siguen el siguiente esquema general:
- Apellido(s), Iniciales del nombre(s). (Año de creación). Título de la tesis o trabajo en cursiva (Unpublished doctoral dissertation or master's thesis / Tesis doctoral o trabajo inédito). Nombre de la institución, localización.

EJEMPLOS

Fuentes Pascual, R. (2000). *Eficiencia de los centros públicos de educación secundaria de la provincia de Alicante* (Tesis doctoral inédita). Universidad de Alicante, Alicante, España.

Samuels, I. P. (2003). *Expert systems integration methodologies: Current developments and trends* (Unpublished master's thesis). Washington State University.



Artículos de revistas

- Apellido(s), Iniciales del nombre(s). (Año de publicación). Título del artículo. Título de la revista en cursiva, volumen de la revista (número del fascículo entre paréntesis), primera página-última página del artículo.



EJEMPLOS

Kernis, M.H., Cornell, D. P., Sun, C.-R., Berry, A., & Harlow, T. (1993). There's more to self-esteem than whether it is high or low: The importance of stability of self-esteems. *Journal of Personality and Social Psychology*, 65, 1190-1204.

Maekawa, T., Tobimatsu, S., Inada, N., Oribe, N., Onitsuka, T., Kanba, S., & Kamio, Y. (2011). Top-down and bottom-up visual information processing of non-social stimuli in high-functioning autism spectrum disorder. *Research in Autism Spectrum Disorders*, 5(1), 201-209.





El DOI (Digital Object Identifier) es una serie alfanumérica única asignada por la editorial a un documento electrónico con el fin de identificar el contenido y proporcionar un enlace estable para su localización en Internet. El DOI suele aparecer en un lugar destacado de la primera página del documento.

mentos

- ✓ El estilo APA establece que deberemos incluir en la referencia el DOI del documento.

EJEMPLO

Woo, C. C., & Leon, M. (2013). Environmental enrichment as an effective treatment for autism: A randomized controlled trial. *Behavioral Neuroscience*, 127, 487–497. <http://dx.doi.org/10.1037/a0033010>

Libros electrónicos con DOI

- Apellido(s), Iniciales del nombre(s). (Año de publicación).
Título del libro en cursiva. <http://dx.doi.org/10.xxxx/xxxxxx>

EJEMPLO

Gutman, G., & Spencer, C. (Eds.). (2010). *Aging, Ageism and Abuse: Moving from Awareness to Action*. <http://dx.doi.org/10.1016/B978-0-12-381508-8.00014-X>

¿Y SI el documento NO CONTIENE DOI?

- En el caso de que el recurso no tenga un DOI deberemos de añadir en la referencia la URL (Uniform Resource Locator) es decir, la dirección de Internet del documento. Utilizaremos el formato “Retrieved from” o “Recuperado de” <http://www.xxxxxxx>.

EJEMPLO

Dunning, B. (Producer). (2011, January 12). *inFact: Conspiracy theories* [Video podcast]. Retrieved from <http://itunes.apple.com/>

Cómo elaborar las referencias de documentos audiovisuales.

- Los recursos audiovisuales incluyen películas, grabaciones sonoras y de televisión (incluyendo podcasts y entrevistas grabadas); y otro tipo de materiales como fotografías, mapas y videos en streaming (p. ej., Youtube).
- En general, las referencias bibliográficas incluyen los datos de publicación, el autor, el año, el título y la designación específica del tipo de documento que se coloca entre corchetes.

• Películas

- Apellido(s), Iniciales del nombre(s) (Productor), & Apellido(s), Iniciales del nombre(s) (Director). (Año). Título de la película [Motion picture/Película]. País de origen: Estudio.

EJEMPLO

Burton, T. (Producer), & Selick, H. (Director). (1993). *The nightmare before Christmas* [Motion picture]. Burbank, CA: Touchstone.



EJEMPLOS

American Psychological Association (Producer). (2007). *Responding therapeutically to patient expression of sexual attraction* [DVD]. Available from <http://www.apa.org/pubs/videos/4310767.aspx>

PsycINFO. (2013, November 18). *How to find DOIs in APA PsycINFO* [Video file]. Retrieved from <http://www.youtube.com/watch?v=D9Afmknkzeo>

Grabaciones musicales



- Apellido(s), Iniciales del nombre(s) del compositor (Año del Copyright). Título de la canción [Grabado por Iniciales de nombre(s), Apellido(s) del artista si es distinto del compositor]. On/En Título del álbum [Medio de grabación: CD, disco, mp3, casete, etc.]. Lugar de publicación: Sello discográfico. (Fecha de grabación si esta es diferente de la fecha del copyright de la canción).

EJEMPLOS

Baron Cohen, E. (2010). My Hanukkah (Keep the fire alive). On *Songs in the key of Hanukkah* [MP3 file]. Burbank, CA: WaterTower Music.

Burland, S. (1963). The chickens are in the chimes [Recorded by S. Burland, M. Adams, & The Skipjack Choir]. On *The chickens are in the chimes* [Vinyl record]. New York, NY: RCA Victor.

Hayes, B., & Johnson, J. W. (1948). Blue Christmas [Recorded by S. Swine & The Squeelers]. On *John Boy and Billy's Christmas album* [Audio cassette]. Nashville, TN: Arista Records. (1998)

```
graph LR; A((Tiene su origen en 1881 en la Universidad de Harvard.)) --> B((También conocido como sistema autor-fecha)); B --> C((FORMAS DE CITACIÓN: una en la cita (en el cuerpo central de tu texto) y otra en la lista de referencias final o bibliografía.))
```

Tiene su origen en 1881 en la Universidad de Harvard.

También conocido como sistema autor-fecha

FORMAS DE CITACIÓN: una en la cita (en el cuerpo central de tu texto) y otra en la lista de referencias final o bibliografía.

CITAR DENTRO DEL TEXTO

I. Dentro del texto podemos señalar las ideas de un autor, en cuyo caso indicaremos su apellido seguido del año de publicación del trabajo que estamos citando.

II. Referir textualmente una



EJEMPLO

Tal y como dice Nicholas Lovell (2014) la impresión 3D permite que los productos personalizados no sean tan caros como antes.

y

Tal y como nos dice Nicholas Lovell (2014, p. 67) “crear un producto personalizado en una fábrica de producción en masa resultaba caro. A medida que la impresión en 3D se vuelve una realidad, esa hipótesis deja de ser correcta”.



EJEMPLO

En cita directa:

Como ha mostrado Segura Dimarúa (2014), las crisis económicas...

En cita indirecta:

Las crisis económicas pueden preverse (Segura Dimarúa, 2014) si...

OBRAS DE UN AUTOR

Como norma general, hay que indicar el primer apellido del autor y las iniciales del nombre seguido del año de publicación del documento (capítulo de libro, artículo, tesis...).

VARIAS OBRAS DE UN MISMO AUTOR EN DIFERENTES AÑOS

Si varias obras de un mismo autor quieren ser referenciadas a la vez, deben ser indicadas en orden cronológico y separarlas por una coma.



EJEMPLO

En cita directa:

Segura Dimarúa (2007, 2014) critica la idea de que...

En cita indirecta:

Concretamente, una investigación de principio de siglo (Segura Dimarúa, 2007, 2014) señala que...



EJEMPLO

En cita directa:

Segura Dimarúa (2007a, 2007b) critica la idea de que...

En cita indirecta:

Investigaciones de principio de siglo (Segura Dimarúa, 2007a, 2007b) señalan que...

VARIAS OBRAS DE UN MISMO AUTOR DEL MISMO AÑO

Se deben añadir al año una letra en minúscula para poder identificar la referencia en la lista final de referencias. Si se señalan juntas, deben ser separadas por una coma.

OBRAS DE DOS O TRES AUTORES

La estructura es la siguiente:

Apellido(s) del primer autor y del segundo y tercero, seguido del año.



EJEMPLO

En cita directa:

Como han mostrado Segura Dimarúa y Feito García (2014), las crisis económicas...

Como han mostrado Sevilla Hernández, Segura Dimarúa y Feito García (2009), no todas las crisis económicas...

En cita indirecta:

Las crisis económicas pueden preverse (Segura Dimarúa y Feito García, 2014) si...

Las crisis económicas pueden preverse (Sevilla Hernández, Segura Dimarúa y Feito García, 2014) salvo que...

CON MAS DE TRES AUTORES

Solo se cita al primero y se añade et al. (que significa “y otros”) en cursiva.



EJEMPLO

En cita directa:

Sevilla Hernández *et al.* (2007) consideran que la previsión de los ciclos económicos es posible

En cita indirecta:

La previsión de los ciclos económicos es posible para un organismo como el Estado (Sevilla Hernández *et al.*, 2007).



EJEMPLO

En cita directa:

Segura Dimarúa (2014) y Feito García (2008) critican la idea de que...

En cita indirecta:

Algunos autores (Segura Dimarúa, 2014; Feito García, 2008) han criticado la idea de que...

Se deberán citar todas las fuentes, separándolas por punto y coma.

AUSENCIA DE DATOS DE LA FUENTE



EJEMPLO

El Cantar del Mio Cid (Anon., 1996)

- **OBRA SIN AUTOR DESCONOCIDO:** Puede darse el caso de que necesitemos referenciar una obra de autor desconocido. En tal caso, el título irá en cursiva y entre paréntesis se indicará que es anónimo usando las palabras Anónimo o Anon.



EJEMPLO

En cita directa:

Quijano García (n.d.) ha dicho que la fluctuación en el mercado continuo se debe...

En cita indirecta:

Algunos autores (Quijano García, n.d.) han señalado que la fluctuación en el mercado continuo se debe...

➤ **OBRA SIN**
sabemos e
que indica

nes, lo que no
a. En ese caso, hay

NÚMEROS DE PÁGINAS

Cuando se referencia un párrafo en concreto, siempre que sea posible (pues algunas fuentes no están paginadas), se debe indicar la paginación en el paréntesis después del año y precedido por una coma.



EJEMPLO

(Sevilla Hernández, 2007, p. 124) o (Sevilla Hernández, 2007, pp. 124-125)

CITAR UN TEXTO LITERALMENTE

El principio y fin de la cita van
entrecomillados

Respecto a la empatía en su aspecto epistemológico, ésta presenta dos ventajas frente a la toma de perspectiva cognitiva pues es la manera más rápida de predecir la conducta de los demás "because shared emotional networks also directly elicit the activation of associated relevant motivational and action systems. By sharing the emotional state of others, we also share their emotional and motivational significance" (De Vignemont y Singer, 2006, p. 439). Aunque esto depende en parte de que ambos compartan el mismo repertorio de experiencias.

Se indica la fuente,
incluida la página

La teoría de la mente puede entenderse como un marco teórico cuya existencia se ha dado por supuesta o como una propuesta concreta como la psicología popular, la Teoría-teoría o la Teoría de la simulación. De hecho, para Leudar y Costall (2009, p. 3), la ambigüedad se debe a que:

c Theory of Mind is no longer presented in the textbooks and the research
i literature as referring to any kind of theory at all, nor even a specific set
t of theories. 'Theory of Mind' is now widely presented as a relatively
a neutral, uncontroversial 'construct', or well-established.

Así, la Teoría de la mente en cuanto que idea se ha convertido en un dogma cuyos supuestos iniciales han pasado a considerarse hechos bien establecidos.

Como veis, el texto que se cita es superior a las 40 palabras y por eso se ha puesto en un párrafo aparte con sangría diferente

Además, se indica la fuente, incluida la página

CITAR FUENTES SECUNDARIAS



EJEMPLO

En cita directa:

En una reciente investigación de Fernández Blanco (2012, citado en Velasco Sagunto, 2013, p. 142) se muestra que la política económica de un país...

En cita indirecta:

Una reciente investigación (Fernández Blanco, 2012, citado en Velasco Sagunto, 2013, p. 142) muestra...

En algunos casos, interesa no sólo citar a un autor sino a aquél al que él ha citado. Se trata de fuentes secundarias que a veces son interesantes referenciar.

CITAR TABLAS Y FIGURAS

Para citar datos parciales o copiar tablas se debe indicar autor, fecha y página, dichos datos indicados bajo la tabla.

EJEMPLO

Si queremos citar estos datos sobre el presupuesto de la Universidad de Alicante deberemos indicarlos así:

	Mujer	Hombre	Total
<i>Total</i>	2.329	1.714	4.043
Grados	247	233	480
Diplomaturas	781	575	1.356
Licenciaturas	918	623	1.541
Sólo 2º ciclo	383	283	666

Tabla 1. Alumnos en estudios oficiales de 1er. y 2º ciclo, y grado en el curso 2012-2013 (Universidad de Alicante, 2014, p. 19)

PÁGINAS WEB

The screenshot shows the 'la Caixa' Research website. At the top, there is a navigation bar with the logo and links for 'la Caixa', 'Obra Social', 'Información corporativa', 'Català', 'Castellano', and 'English'. Below this is a search bar with the text 'Ir a búsqueda avanzada' and a 'Suscripciones' button. A dark blue navigation bar contains links for 'Temas clave', 'Publicaciones', 'Temáticas', 'Áreas geográficas', and 'Indicadores y previsiones'. The main content area is titled 'TEMAS CLAVE' and features a sidebar with categories like 'Las claves de la recuperación del crédito', 'Oportunidad del sector exterior en España', 'Política monetaria no ortodoxa', and 'Unión bancaria'. The main article is titled 'La mejora del saldo corriente se detiene' and includes a grid of colored squares and a crane icon. The text discusses economic growth and market conditions. Below the article, there is a section 'MÁS ARTÍCULOS PUBLICADOS' with four columns of related articles, each with a title, a brief description, and a publication date. An orange callout box points to the date '03 nov 2014' of the first article in the 'Mercados financieros' column.

"la Caixa" | Obra Social | Información corporativa | Català | Castellano | English

la Caixa Research Autoría Ir a búsqueda avanzada Buscar Suscripciones

Temas clave | Publicaciones | Temáticas | Áreas geográficas | Indicadores y previsiones

TEMAS CLAVE

Las claves de la recuperación del crédito

Oportunidad del sector exterior en España

Política monetaria no ortodoxa

Unión bancaria

Ir a Tema Clave >> Oportunidad del sector exterior en España

La mejora del saldo corriente se detiene

Aunque los datos de crecimiento y del mercado laboral hayan sorprendido favorablemente durante los últimos meses, todavía no se puede bajar la guardia. El ajuste del desequilibrio exterior, que ha servido para convencer a propios y extraños de la capacidad de crecimiento a medio ...

> Leer más

MÁS ARTÍCULOS PUBLICADOS

Economía española La economía española sigue la senda expansiva en un entorno de inflación contenida
PULSO ECONÓMICO SEMANAL - ESPAÑA
03 nov 2014

Economía europea La mejora de la confianza económica en la eurozona se traduce en mayores facilidades de crédito
PULSO ECONÓMICO SEMANAL - UNIÓN EUROPEA
03 nov 2014

Economía internacional Prosigue la expansión en EE. UU. mientras que en Japón se intensifican los riesgos a la baja
PULSO ECONÓMICO SEMANAL - INTERNACIONAL
03 nov 2014

Mercados financieros Las bolsas cierran octubre mejor que como lo empezaron mientras el euro vuelve a caer
PULSO ECONÓMICO SEMANAL - MERCADOS FINANCIEROS Y MATERIAS PRIMAS
03 nov 2014

Fecha de publicación del artículo

En este caso, la autoría probablemente pertenecerá a La Caixa pues el artículo no viene firmado por ninguna persona. Además, la fecha es de 2014. Por tanto, este artículo se citará en el texto así:



EJEMPLO

(La Caixa, 2014)

WEBSITES

The image shows a screenshot of a PDF viewer window. The browser tabs at the top include 'Estilo-Harvard.pdf', 'CITAS CON ESTILO APA Y HAR...', 'CDICT-UNIVERSIDAD CENTRAL - E...', '(2) WhatsApp', and 'Facebook'. The address bar shows the URL 'https://rua.ua.es/dspace/bitstream/10045/45402/8/Estilo-Harvard.pdf' with a 300% zoom level. The PDF viewer interface shows '21 de 43' pages. The slide content includes the title 'Estilo Harvard', the 'Universitat d'Alacant / Universidad de Alicante' logo, an 'EJEMPLO' section with a book icon and the text 'La información disponible en su web (International Tourism Partnership, 2004) nos señala como causa...', and a highlighted orange box with the text 'Cómo elaborar la lista de referencias final o la bibliografía'. The Windows taskbar at the bottom shows various application icons and the system clock indicating 12:13 a.m. on 31/03/2018.

Estilo Harvard

Universitat d'Alacant
Universidad de Alicante

EJEMPLO

La información disponible en su web (International Tourism Partnership, 2004) nos señala como causa...

Cómo elaborar la lista de referencias final o la bibliografía

LISTA DE REFERENCIAS

LIBRO:

En el caso de los libros, debes citar la edición del ejemplar que estás usando, si hubiera, por ejemplo, ediciones de este libro de distintos años.

Cuando una obra, sea libro, capítulo, artículo, página web... tenga un autor, deberás indicar su apellido/s y las iniciales de su nombre. Si el documento referenciado tiene más de dos autores, éstos se separarán mediante comas y el penúltimo del último mediante una y.



EJEMPLO con dos autores:

Shalloway, A. y Trott, J. (2001) *Design patterns explained: a new perspective on object-oriented design*. London: Addison Wesley.



EJEMPLO con más de dos autores:

McGeady, T.A., Quinn, P. J., Fitzpatrick, E.S. y Ryan, M.T. (2006) *Veterinary embryology*. Oxford: Blackwell

En el ámbito de las Ciencias Sociales muchos de los documentos que tendrás que citar en tus trabajos serán libros (monografías) o capítulos de libros.

El esquema general será:

Apellido(s) del autor(es), inicial(es) (año) Título del libro. Edición. Lugar de publicación: Editorial.

LISTA DE REFERENCIAS



EJEMPLO de una 1ª edición:

Rivero Rodríguez, G. (2011) *Análisis de datos incompletos en Ciencias Sociales*. Madrid: Centro de Investigaciones Sociológicas.



EJEMPLO de una 3ª edición:

Visauta Vinacua, B. (2007) *Análisis estadístico con SPSS 14: estadística básica*. 3ª ed. Madrid: McGraw Hill



EJEMPLO:

Everson, S. (Ed.). (1991) *Psychology*. Cambridge: Cambridge University Press

Cuando se trate de compiladores, editores, coordinadores o directores, este dato se especificará después del nombre y entre paréntesis.

Así el esquema de referencia queda de la siguiente manera:

Apellido(s) del editor, inicial(es) (Ed.). (Año) Título de la obra. Lugar de publicación: Editor

MENCION AL EDITOR



EJEMPLO:

Rose, H. (2000) "Risk, Trust and Scepticism in the Age of the New Genetics". En: Adam, B. *et al.* Eds. *Risk Society and Beyond*. London: Sage.

Las referencias de capítulos de monografías o libros se elaboran siguiendo el siguiente esquema general:

Apellido(s), inicial(es) del autor(es) del capítulo (año) "Título del capítulo". En: Apellido(s), inicial(es) del editor ed(s). Título de la obra. Lugar de publicación: Editorial.



EJEMPLO 1:

Izquierdo Martín, A. J. (2010) "El deporte de la felicidad extrema. Una sociología de las políticas de crecimiento endógeno", *Cuadernos de Relaciones Laborales*, 28 (2), pp. 209-232.

EJEMPLO 2:

Santos Vijande, M.L., González-Busto Mújica, B. y López Fernández, B. (2008) "La responsabilidad social corporativa en las PYME: un estudio en empresas asturianas de economía social", *Revista de Fomento Social*, 63 (249), pp. 31-61.

Los elementos requeridos para la referencia de artículos de revistas impresas son:

Apellido(s) del autor(es), inicial(es) (año) "Título del artículo", Título completo de la revista, volumen (número/número de la parte), número(s) de página(s) precedidas de la abreviatura pp



EJEMPLO:

Díaz, T. (2014) "Telefónica quiere cambiar su red de ADSL por fibra en 5 años", *Diario Expansión*, 20 de noviembre, p. 5.

Para los artículos de prensa o diarios, los elementos necesarios para la citación son:

Apellido(s) del autor(es), inicial(es) (año) "Título del artículo o encabezado de la columna", Título del periódico, fecha, número de página(s) precedidas de la abreviatura pp.



EJEMPLO:

Red Nacional de Ferrocarriles Españoles (2011) *Informe anual RENFE*. Madrid: RENFE, Dirección de Comunicación Corporativa y Relaciones Externas.

En el caso de los informes anuales, informes de corporaciones, etc., los elementos requeridos para la referencia serán los siguientes:

Apellido(s) del autor(es), inicial(es) o nombre del autor corporativo (año) Título completo del informe. Lugar de publicación: Editor



EJEMPLO:

Riquelme Quiñonero, M. T. (2016) *Lectura arqueológica de los espacios públicos y privados en la arquitectura residencial de la huerta alicantina del siglo XIX*. Tesis inédita. Universidad de Alicante

En el caso de las tesis académicas, los elementos requeridos para la referencia son:

Apellido(s) del autor, inicial(es) (año de presentación del trabajo) Título de la disertación o tesis académica. Nivel o grado académico. Universidad que otorga el título académico.

ANMA





CITAR DENTRO DEL TEXTO

Cada una de las referencias se debe de señalar (citar) dentro del texto, así como las tablas o figuras en orden consecutivo y con números arábigos en superíndice. Use comas para separar citas múltiples en el texto.

Al citar la misma fuente más de una vez, se debe proporcionar el número de la referencia original, a continuación, incluir el número de página (entre paréntesis) en el que se encuentra la información.

Chiquete E, Tolosa P. Conceptos tradicionales y emergentes sobre el balance energético. *Revista de Endocrinología y Nutrición*. 2013; 21(2): 59-68. <http://new.medigraphic.com/cgi-bin/contenido.cgi?IDREVISTA=19&IDPUBLICACION=4772>

Citas en el texto

Durante el acondicionamiento físico intenso se reduce el hambre, y el individuo necesita tiempo para adaptar su ingreso a su gasto de energía^{4,14}. Los atletas de alto rendimiento generalmente mantienen el equilibrio energético consumiendo suplementos líquidos ricos en hidratos de carbono.^{4 (p555)}

Referencias

4. Hirsch J, Hudgins LC, Leibel RL, Rosenbaum M. Diet composition and energy balance in humans. *Am J Clin Nutr*. 1998; 67: 551s-555s.
14. Diaz EO, Prentice AM, Goldberg GR, Murgatroyd PR, Coward WA. Metabolic response to experimental overfeeding in lean and overweight healthy volunteers. *Am J Clin Nutr*

LISTA DE REFERENCIAS

Las referencias deben ser listadas en orden numérico al final del documento y en orden en como aparecen en el texto.

Dos referencias no se deben combinar con un único número de referencia. La lista de referencias debe de incluirse con un solo espacio entre cada referencia.

	<p>reduce el hambre, y el individuo necesita tiempo para adaptar su ingreso a su gasto de energía^{4,14} Los atletas de alto rendimiento generalmente mantienen el equilibrio energético consumiendo suplementos líquidos ricos en hidratos de carbono.^{4 (p555)}</p>
Referencias	<p>4. Hirsch J, Hudgins LC, Leibel RL, Rosenbaum M. Diet composition and energy balance in humans. <i>Am J Clin Nutr.</i> 1998; 67: 551s-555s.</p> <p>14. Díaz EO, Prentice AM, Goldberg GR, Murgatroyd PR, Coward WA. Metabolic response to experimental overfeeding in lean and overweight healthy volunteers. <i>Am J Clin Nutr.</i> 1992; 56: 641-655.</p>

Abreviación de revistas

El estilo AMA requiere el uso de abreviaciones oficiales de revistas, las cuales se pueden encontrar en NCBI Databases catalog:
<http://www.ncbi.nlm.nih.gov/nlmcatalog/journals>

Manual AMA (*American Medical Association*, 10 ed.)

Tipo de publicación		¿Qué se incluye en la referencia?	Ejemplo ¹
RECURSOS IMPRESOS	Libro con un autor	Apellido e iniciales del nombre del autor. <i>Título del libro</i> . Lugar de publicación: Editorial, año de publicación.	Jewell DV. <i>Guide to Evidence-Based Physical Therapy Practice</i> . Sudbury, MA: Jones and Bartlett; 2008.
	Libro con más de un autor	Si son 6 o menos se cita todos los autores, en caso contrario citar los 3 primeros seguidos por “et al”. Autor(es) separado por comas. <i>Título del libro</i> . Lugar de publicación: Editorial, año de publicación.	Okubo Y, Kaneoka K, Imai A, et al. Electromyographic analysis of transversus abdominis and lumbar multifidus using wire electrodes during lumbar stabilization exercises. <i>J Orthop Sports Phys Ther</i> . 2010;40(11):743-750.
	Libro editado	Autor(es), eds. <i>Título del libro</i> . Lugar de publicación: Editorial, año de publicación.	Fauci AS, Braunwald E, Kasper DL, Hauser SL, Longo DL, Jameson JL, et al., eds. <i>Harrison's principles of internal medicine</i> . 17th ed. New York: McGraw Hill, 2008.
	Capítulo de libro	Apellido e iniciales del nombre del autor del capítulo. Título del capítulo. En: Apellido paterno e iniciales del nombre del editor, ed. <i>Título del libro</i> . Lugar de publicación: Editorial, año de publicación: Capítulo o número de página.	Solensky R. Drug allergy: desensitization and treatment of reactions to antibiotics and aspirin. En: Lockey P, ed. <i>Allergens and Allergen Immunotherapy</i> . 3rd ed. New York, NY: Marcel Dekker; 2004:585-606.
	Artículos en revistas con un autor	Apellido e iniciales del nombre del autor. Título del artículo. <i>Título de la revista</i> . Mes y año; volumen: Número inicial-número final de página del artículo.	Specer J. Physician, heal thyself – but o ton your own please. <i>Med Educ</i> . 2005; 89: 548-549.
	Artículo en revistas con más de un autor	Si son 6 o menos se cita todos los autores, en caso contrario citar los 3 primeros seguidos por “et al”. Autor(es) del artículo. Título del artículo. <i>Título de la revista</i> . Mes y año; volumen: Número inicial-número final de página del artículo.	Wormser GP, Ramanathan R, Nowakowski J, et al. Duration of antibiotic therapy for early Lyme disease. <i>Ann Intern Med</i> . 2003; 138:697-705.

¹ Algunos ejemplos fueron tomados de St. Catherine University. Guide to Citing AMA Style (St. Kate's Librarians). <http://library.stkate.edu/citing-writing/ama>

	Tipo de publicación	¿Qué se incluye en la referencia?	Ejemplo
RECURSOS ELECTRÓNICOS	Artículo en revistas electrónica con DOI disponible (Cuando se utiliza el DOI, la fecha de acceso o el URL no se utilizan)	Apellido e iniciales del nombre del autor del artículo. Título del artículo. <i>Título de la revista</i> . Año; volumen (número): Número inicial-número final de página del artículo. DOI	Muñoz C. Métodos mixtos: una aproximación a sus ventajas y limitaciones en la investigación de sistemas y servicios de salud. <i>Revista Chilena de Salud Pública</i> . 2013; 17(3):218-223. doi:10.5354/0717-3652.2013.28632
	Artículos en revistas electrónicas sin DOI disponible	Autores separados por comas del artículo. Título del artículo. <i>Título de la revista</i> . Año; volumen (número): Número inicial-número final de página del artículo. URL. Fecha de publicación. Fecha de acceso.	Chiquete E, Tolosa P. Conceptos tradicionales y emergentes sobre el balance energético. <i>Revista de endocrinología y Nutrición</i> . 2013; 21(2): 59-68. http://new.medigraphic.com/cgi-bin/contenido.cgi?IDREVISTA=19&IDPUBLICACION=4772 . Publicado abril 2013. Accesado 20 de marzo 2014.
	Páginas Web	Autor o cuerpo responsable. Título del artículo. Nombre de la página web. URL. Fecha de publicación. Fecha de actualización. Fecha de acceso.	Organización para la Cooperación y el Desarrollo Económico. Health at a Glance 2013. http://www.oecd.org/els/health-systems/ . Publicado 21 nov 2013. Accesado 14 may 2014.
	Otros medios de comunicación (usado parra DVDs, videos, cd-roms entre otros medios de comunicación)	Autor. Titulo [formato]. Lugar de publicación: Editorial; año.	Holzknect J. <i>History of physical therapy in the United States</i> [DVD]. New York, NY: Insight Media; 2007.

Referencias:

Inverson C, American Medical Association. AMA manual of style: a guide for authors and editors. 10th ed. York: Oxford University Press; 2007.

ACS Style Guide

Es el estilo de normas de citación adoptado por la Sociedad Americana de Química (American Chemical Society, ACS), y es utilizado:

- Por los investigadores en Química
- Para los trabajos sobre Química



Como citar dentro
del texto

1. Mediante números en cursiva entre paréntesis en la misma oración y terminar con el signo de puntuación correspondiente.

Ejemplo:

- The mineralization of TCE by a pure culture of a methane- oxidizing organism has been reported (*6*).

2. Poner el nombre del autor y el año de la publicación entre paréntesis y finalizar con el signo de puntuación correspondiente.

Ejemplos:

- A. The primary structure of this enzyme has also been determined (Finnegan et al., 2004).
- B. ...preparing N-(p-nitroaryl) amides (Stern and Cheng, 1995).

3. Mediante números superíndices al finalizar la cita y después del signo de puntuación correspondiente.

Ejemplo:

- Oscillation in the reaction of benzaldehyde with oxygen was reported previously.³



EJEMPLOS

Libro

- Libro

Apellido, INICIALES. Título del libro; Editorial: Lugar, año.

Ejemplo:

Petrucci, R.H.; Harwood, W.S.; Herring, F.G. Química general: Reactividad química. Compuestos inorgánicos y orgánicos. Volumen II; Prentice Hall: Madrid, 2003.

Libro electrónico

- Libro electrónico

Autor; autores Título abreviado de la revista [Online] Año de publicación, Volumen, página inicial-página final.

Ejemplo

Clark, T; Koch, R; Libro electrónico de orbitales para el químico [Online]; Springer: Barcelona, 2000.

http://books.google.es/books?id=__TT5vC93oEC&printsec=frontcover&dq=libro+electronico+q

Artículo de revista electrónica

- Artículo de revista electrónica

Autor; autores Título abreviado de la revista [Online] Año de publicación, Volumen, página inicial-página final.

Ejemplo

Deno, N.C.; Richey, H.G.; Liu, J.S.; Lincoln, D.N.; Turner, J.O. J. Amer. Chem. Soc. [Online] 1965, 87, 4533-4538.

- Tesis

Apellido (s), iniciales del nombre (Autor), Título de la tesis. Tesis, Trabajo de fin de grado y máster. Clase de documento, Institución académica en la que se presenta, lugar, fecha (puede ser año, mes y año o mes, día y año)

Ejemplos:

Enander, R. T. Lead particulate and methylene chloride risks in automotive refinishing. Ph.D. Thesis, Tufts University, Medford, MA, 2001.

- Sitios Web

Sitios web

Apellido(s), iniciales del nombre (si lo tiene). Título del sitio web. URL (consultada mes día, año), otra información que lo identifique (si la hay).

- Ejemplos:

ACS Publications Division Home Page. <http://pubs.acs.org> (accessed Nov 7, 2010)



Institute of Electrical and Electronics Engineers es una asociación mundial de ingenieros dedicada a la estandarización y el desarrollo en áreas técnicas.

Su propósito central es fomentar la innovación tecnológica y la excelencia en beneficio de la humanidad

1. Citas en el documento del texto

La citación que utiliza este formato es numérica, según el orden en que los documentos vayan siendo mencionados. ([1], [4],....).

El número asignado a cada cita en el texto, corresponde al número de entrada en la lista de referencias.

No se tiene que indicar ningún otro dato de la referencia. No se añadirán documentos que no se hayan citado en el texto

Puntos clave:

- Las referencias deben estar numeradas en el orden en que aparecen en el documento.
- Una vez que se asigne un número a una fuente dada, el mismo número debe ser utilizado en todas las referencias a dicha fuente que se hagan en el texto.
- Cada número de referencia debe estar entre corchetes [] Por ejemplo, "... el fin de la investigación [12]."

Puntos clave:

- No es necesario mencionar al autor(es) en la referencia, a menos que sea relevante en el texto mismo. No se debe mencionar la fecha de publicación en el cuerpo del documento.
- Para citar más de una fuente a la vez es preferible que cada una vaya con sus propios corchetes “Diversos estudios [1] , [5] , [7]...” mejor que “Diversos estudios [1, 5, 7] ...”
- Los corchetes irán dentro de la puntuación, con un espacio antes del primer corchete y uno después del corchete de cierre.

2. Lista de referencias

Las referencias incluidas en el texto se presentan al final del documento en una sección sin numeración denominada “Referencias”. Al igual que en la sección anterior, las referencias deben presentarse en forma consistente, aunque sobre este punto hay algo más de flexibilidad, pues depende del tipo de fuente referenciada las convenciones para el uso de algunos signos de puntuación y de itálicas.

Ejemplo:

[1] B. Klaus and P. Horn, *Robot Vision*, Cambridge, MA: MIT Press, 1986. [2] L. Stein, “Random patterns,” in *Computers and You*, J. S. Brake, Ed. New York: Wiley, 1994, pp. 55-70

- La lista de referencias al final de un trabajo debe ofrecer la información necesaria para identificar y poder recuperar las fuentes utilizadas específicamente en la preparación y fundamentación del mismo
- Es imprescindible que cada una de las citas que se hayan intercalado en el texto tenga su referencia correspondiente en la lista final
- Los nombres de persona deben abreviarse poniendo sólo las iniciales.
- Cada palabra importante (sustantivos, adjetivos, verbos, adverbios) en el título de un libro, revista o congreso debe llevar la inicial en mayúsculas.

Puntos clave:

Puntos clave:

- Sólo va en mayúsculas la inicial de la primera palabra del título de un artículo o capítulo (excepto en el caso de nombres propios, siglas, etc.)
- La "v" de "Volumen" va en mayúsculas si se trata de un libro, pero no si es una revista.
- La puntuación de los títulos de artículos va dentro de las comillas

Manuales técnicos

Título del manual, Edición. Nombre de la empresa, Sede de la empresa, Año de publicación, páginas (abreviadas pp.)

Ejemplo:

[1] Transmission Systems for Communications, 3rd ed., Western Electric Co., WinstonSalem, NC, 1985, pp. 44–60.

[2] Motorola Semiconductor Data Manual, Motorola Semiconductor Products Inc., Phoenix, AZ, 1989.

Monografías

Iniciales y Apellido, *Título del libro en cursiva*, Edición. Lugar de publicación: Editorial, Año de publicación.

Ejemplos:

J. Jarvis, *Y Google, ¿cómo lo haría?*. Barcelona: Gestión, 2010.

M.E. Holzschlag, *La Biblia de HTML*, 2ª ed. Madrid: Anaya, 2000

Capítulo del libro

Iniciales y Apellido del Autor, "Título del capítulo entre comillas,"
in *Título del libro en cursiva*, Iniciales y Apellido del Editor, Compilador.
etc. Editorial: Lugar de publicación, Año de publicación, Páginas
(abreviadas pp.)

Ejemplo:

L. Stein, "Random patterns," in *Computers and You*, J. S. Brake, Ed.
New York: Wiley, 2004, pp. 55-70.

Artículo de revista

Iniciales y Apellido del autor, "Título del artículo entre comillas," *Título abreviado de la revista en cursiva*, volumen (abreviado vol.), número abreviado no.), páginas (abreviado pp.), Mes, Año.

Casi todas las revistas científicas tienen un nombre abreviado que consta en cualquier fascículo de la misma.

Ejemplos:

W. Rafferty, "Ground antennas in NASA's deep space telecommunications," *Proc. IEEE* vol. 82, pp. 636-640, May 1994.

R. E. Kalman, "New results in linear filtering and prediction theory," *J. Basic Eng.*, ser. D, vol. 83, pp. 95-108, Mar. 1961.

Sitios web

Los recursos disponibles en Internet pueden presentar una tipología muy variada: revistas, monografías, portales, bases de datos...

En general, se citan igual que los documentos impresos, añadiéndoles la indicación [online] y el DOI (Digital Object Identifier), que generalmente se corresponde con la URL.

Ejemplos:

J. Lau, *Directrices internacionales para la alfabetización informativa* [online]. México: Universidad Veracruzana, 2004 Disponible en: <http://bivir.uacj.mx/dhi/DoctosNacioInter/Docs/Directrices.pdf>

E. H. Miller, "A note on reflector arrays," [online] *IEEE Trans. Antennas Propag.*, vol. 53, pp. 475, 2005. Disponible en: http://ieeexplore.ieee.org/xpls/abs_all.jsp?arnumber=1549967&tag=1

Iniciales y Apellidos del autor, "Título de la patente entre comillas," Número,
Mes, Año


Patentes

Ejemplo:

J. P. Wilkinson, "Nonlinear resonant circuit devices," U.S. Patent 3 624 125,
July 16, 1990.

El estilo MHRA es el utilizado principalmente para las publicaciones de Ciencias Sociales, Historia contemporánea, Geografía, etc.

MHRA Style Citation Demonstration



Click cover to enlarge

According to the [MHRA Style Guide](#), this item should be cited in a **bibliography** as follows:

Raser, Timothy, *Baudelaire and Photography: Finding the Painter of Modern Life*, Research Monographs in French Studies, 45 (Cambridge: Legenda, 2015)

This is how standard MHRA style would look. Some of its book series (notably Legenda) allow an alternative citation system called 'author-date', but please talk to your editor before using it. (To see the demonstration for author-date, [follow this link](#).)